

Drupal Commons Update V6x-1.5 To V6x-1.6 (バージョンアップ)手順

マニュアル (2011 年 6 月 12 日作成)

Gennai3 株式会社

<http://www.gennai3.co.jp>

目次

1 第1章 アップデートの環境.....	2
1.1 第1節 OS、Drupal Commons.....	2
2 第2節 アップデートの手順.....	2
2.1 第3節 概要.....	2
2.2 操作のスクリーンショット.....	3
3 第3節 参考資料.....	7
3.1 Drupal Commons 6.x-1.6 のアップデート手順.....	7
3.2 Drupal Commons 6.x-1.6 で変更になったこと.....	8
3.3 第5節 デザインテンプレート.....	10
4 お問い合わせ.....	11
5 クレジット 謝辞 ライセンス.....	12
5.1 クレジット.....	12
5.2 謝辞.....	12
5.3 ライセンス.....	12

1 第1章 アップデイトの環境

1.1 第1節 OS、Drupal Commons

OS : Debian

Drupal Commons v6x-1.5 → v6x-1.6 へアップデイト

2 第2節 アップデイトの手順

2.1 第3節 概要

既存サイトをメンテナンスモードにします。

データベースのバックアップ

ディレクトリのバックアップ

…../sites ディレクトリを再利用するすので、移動します。

新しい Drupal Commons のソースを解凍展開します。 その新しい sites ディレクトリと古い saites ディレクトリを入れ替えます。

Sites/defaults/setting.php のパーミッションを書き込み可能、 chmod 775 等に変更します、

sites/default/settpings.php を編集

`$update_free_access = FALSE;.`を `$update_free_access = TRUE;.`へ変更します。

アップデイト終了後

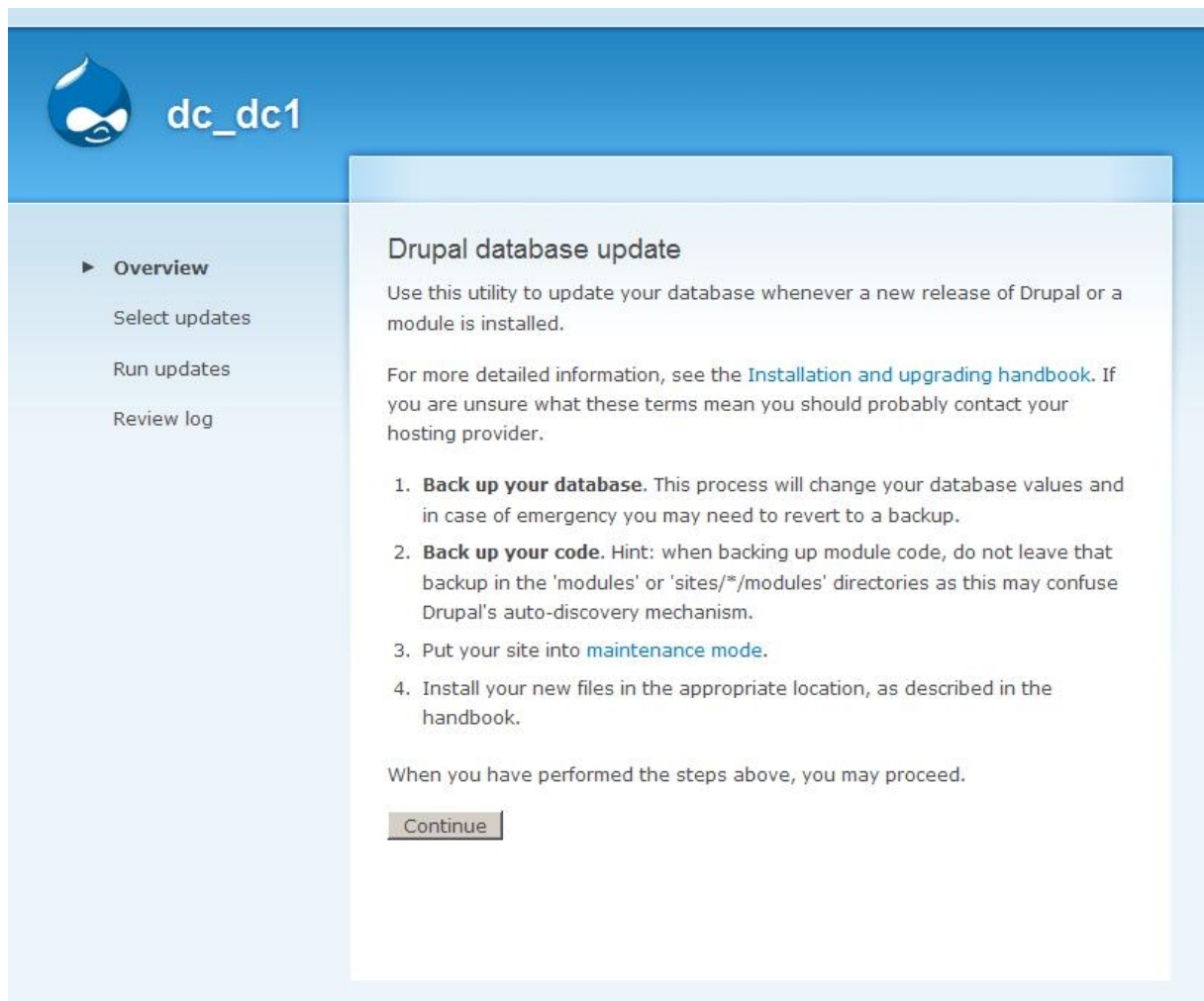
sites/default/settpings.php を編集 TRUE からもとの FALSE に戻す

sites/default/settpings.php のパーミッションを 書き込みできないように たとえば
chmod 755 などにします。

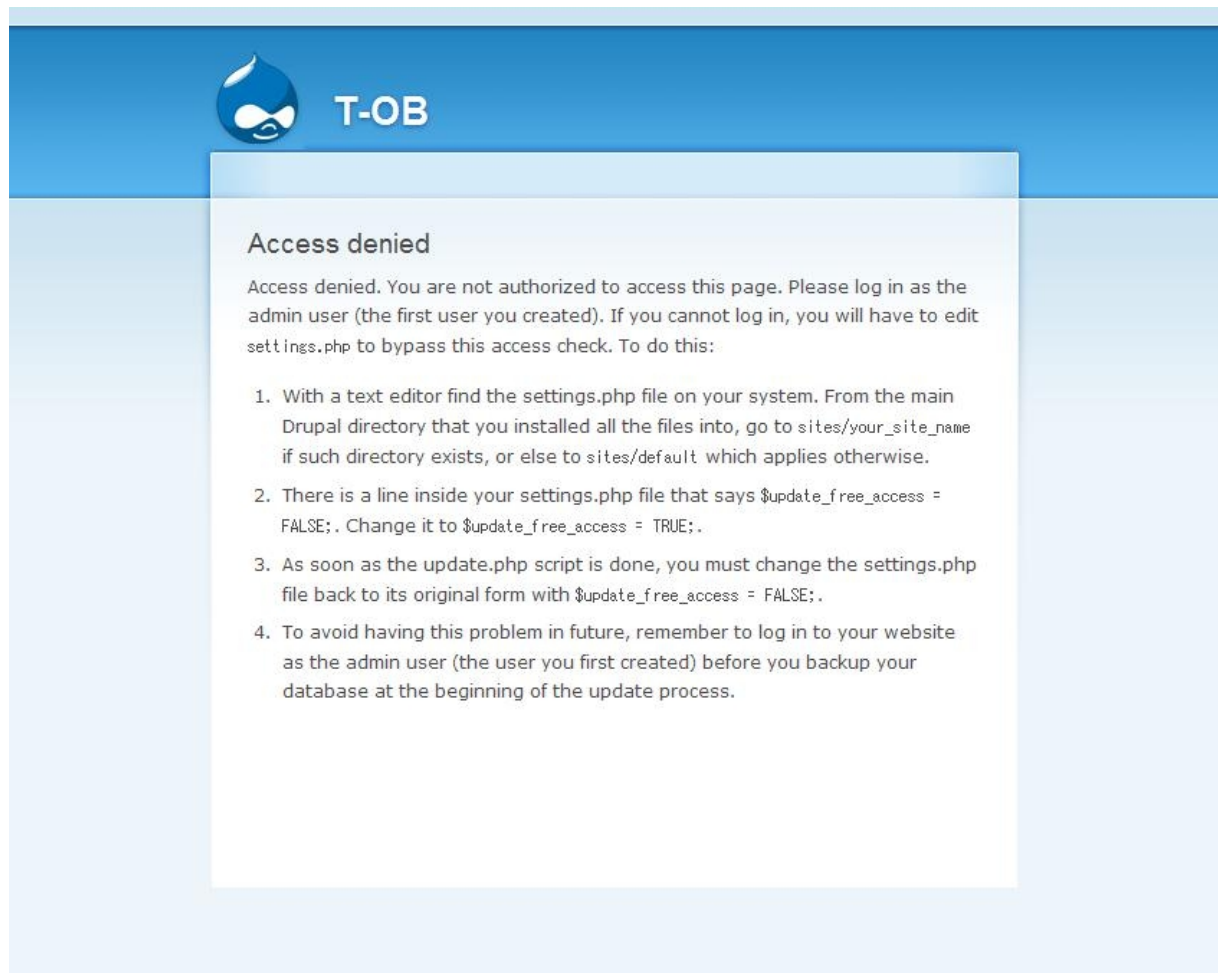
2.2 操作のスクリーンショット

実際の操作スクリーンショットです。 環境により、表示される画面が変更になります。

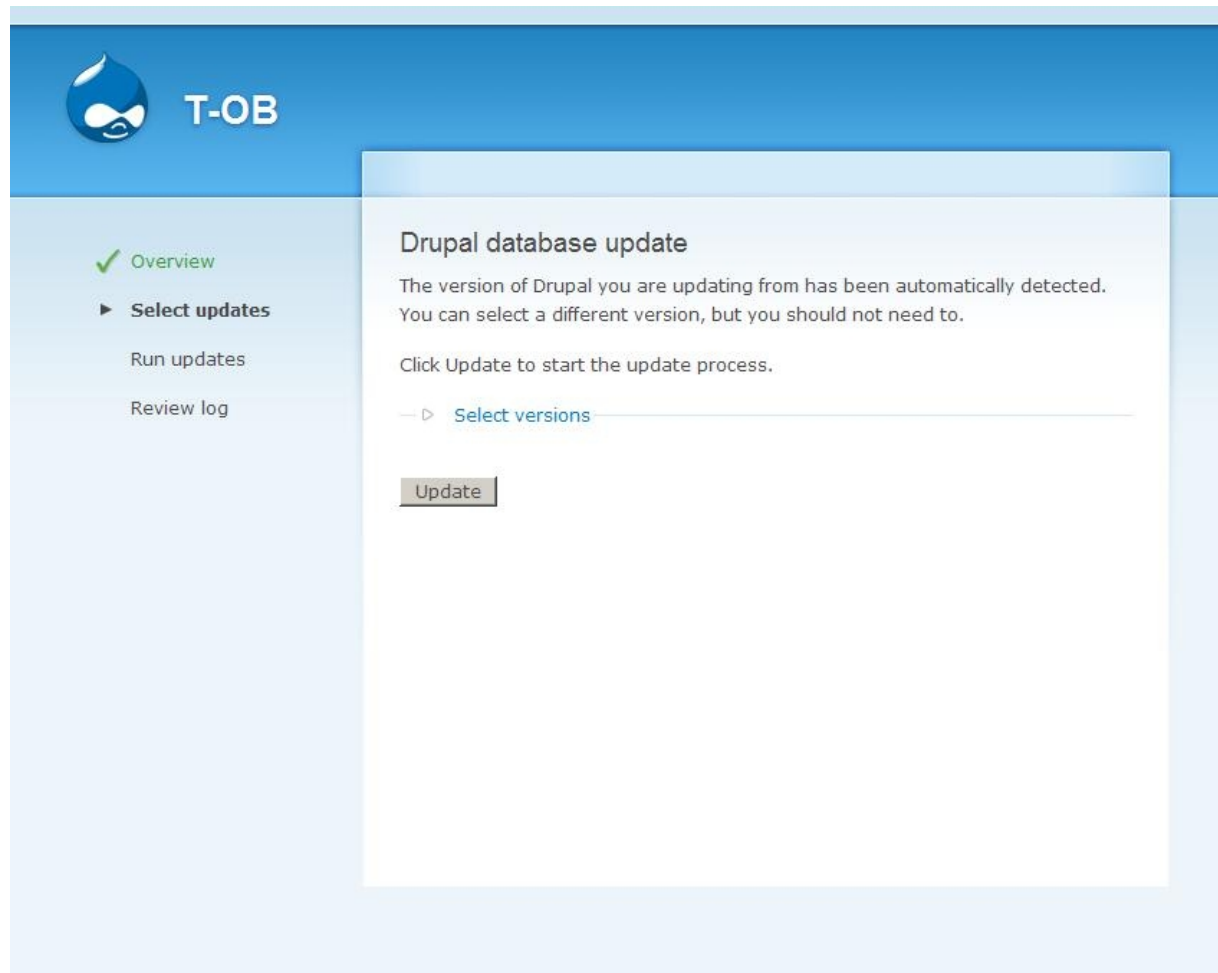
アップデートで始めに表示される画面です。




もし、`settings.php` の設定が変更になっていない場合、表示されます。



アップデートの準備ができましたので、アップデートボタンをクリックします。



Drupal Commons 6x-1.5 から 6x-1.6 へアップデートする際には、以下のような警告（ワーニング）が表示されますが、そのまま実行します。

 T-OB

- ✓ Overview
- ✓ Select updates
- ✓ Run updates
- ✓ Review log

Drupal database update

- warning: include_once(./profiles/drupal_commons/modules/contrib/panels/plugins/export_ui/panels_layouts.inc) [function.include-once]: failed to open stream: No such file or directory in /var/www/html/d1/t-ob/commons/profiles/drupal_commons/modules/contrib/ctools/includes/plugins.inc on line 341.
- warning: include_once() [function.include]: Failed opening './profiles/drupal_commons/modules/contrib/panels/plugins/export_ui/panels_layouts.inc' for inclusion (include_path='./usr/share/php:usr/share/pear') in /var/www/html/d1/t-ob/commons/profiles/drupal_commons/modules/contrib/ctools/includes/plugins.inc on line 341.

Updates were attempted. If you see no failures below, you may proceed happily to the [administration pages](#). Otherwise, you may need to update your database manually. All errors have been [logged](#).

Reminder: don't forget to set the `$update_free_access` value in your `settings.php` file back to FALSE.

- [Main page](#)
- [Administration pages](#)

The following queries were executed

color module
Update #6001

- No queries

commons_admin module
Update #6000

- No queries

3 第3節 参考資料

3.1 Drupal Commons 6.x-1.6 のアップデート手順

<http://network.acquia.com/downloads/drupal-commons/6.x-1.6-release-notes>

UPGRADING TO 1.6:

NOTE: THIS IS A SIGNIFICANT UPGRADE. You should NOT install it directly on live site without first testing it on a staging site.

1. Carefully review the NOTES above
2. Backup your code and database
3. Turn on maintenance mode (admin/settings/site-maintenance)
4. Replace your codebase (excluding the sites directory) with the contents of this archive.
 - It is important that you do not **merge** the new codebase, as a number of modules were remove or relocated!
5. Update your site via /update.php
 - Ignore any errors about missing Panels files
6. Make sure the Page manager module is disabled. Or, if you wish to continue using it, delete any pages using the path "/home", the Node template, and the User profile template, which may be leftover from a previous version of Commons.
7. Navigate to the admin theme page (admin/build/themes)
 - Ensure that Fusion Core and Commons Roots (both base themes) are enabled
 - Ensure that at least one Commons-supported theme is enabled, and choose your desired default theme (if not already set)
 - The original Acquia Commons theme is now named Commons Origins.
 - Note: *If you have built a new theme based on Acquia Commons, or made changes in the default Acquia Commons theme for your site, you are likely to need to merge your theme changes with the new "split" theme. This may require some time, so plan accordingly.*
8. View the status report (admin/reports/status) to see if there are any errors to tend to
9. Take the time to delete or disable any of the components listed [here](#)
 - - ***This is extremely important!***
 - Once done, navigate to all areas of your site, making sure there is no remaining strange or duplicate behavior of any kind

10. Navigate to the Features admin page (admin/build/features)
 - Determine which features are overridden
 - Click on the overridden link for each feature to review what the overrides are for each component inside the given feature
 - If possible, revert as many components as possible, remembering that reverting a component will remove any customizations you've made to the given item
11. A bug revealed in Heartbeat led to the need for an additional permission to be created (access user activity). Users will need this permission in order to see the activity streams on group home pages. Commons comes with this permission given to anonymous and authenticated users by default, but you may have to either revert the Commons Core feature, or assigned the permissions manually, if upgrading.
12. Because of the introduction of Commons Profile (Feature) to handle the profile aspects of Commons, if you have deleted any profile fields that came with Commons initially, they will be restored after the upgrade. You must go in (admin/user/profile) and remove them once again.
13. If no issues have arisen, it is recommended that you make another backup of your codebase and database, then you may turn off maintenance mode.

3.2 Drupal Commons 6.x-1.6 で変更になったこと

<http://commons.acquia.com/wiki/feature-components-removed-commons-16>

```
--- Commons Core
context: context_ui-content-global_content*
context: context_ui-global-global*
context: context_ui-group-group*
context: context_ui-profile-profile*
context: context_ui-users-user_browser*
page_manager_handlers: node_view_panel_context*
page_manager_handlers: user_view_panel_context*
views: og_admins_faces
views: og_all*
views: og_content_tracker
views: og_featured*
views: og_members_custom_block
views: og_most_active*
views: og_my_groups*
views: og_profile_user_groups
views: og_tag_cloud

views: recent_content_all
```

```
views: recent_featured
views: recent_featured_stream

--- Commons Blog
views: content_global_blogs*
views: og_tab_blogs*

--- Commons Discussion
views: content_global_discussions*
views: og_tab_discussions*

--- Commons Document
views: content_global_documents*
views: og_tab_documents*

--- Commons Event
context: context_ui-group-event*
views: content_global_calendar*
views: og_calendar*
views: og_upcoming_events

--- Commons Poll
context: context_ui-group-poll*
views: content_global_polls*
views: og_polls_all
views: og_recent_poll

--- Commons Wiki
views: content_global_wikis*
views: og_tab_wikis*

--- Commons Dashboard
views: og_dashboard_groups

--- Commons Group Aggregator
context: context_ui-group-aggregator*

--- Commons Home
page_manager_pages: commons_homepage*
views: homepage_most_active_groups
views: homepage_tag_cloud

--- Commons Reputation
context: context_ui-content-most_active_users*
context: context_ui-users-most_active*

--- Acquia Network Subscription
context: context_ui-search*

=====
```

* = If still available post 1.6 upgrade, you must disable or delete

3.3 第5節 デザインテンプレート

新しい Drupal Commons のデザインテンプレートは

.../profiles/drupal_commons/themes にあります。もし Footer を修正する場合は、template.php を編集します。

4 お問い合わせ

このマニュアルに関するお問い合わせ、もしくはご意見、ご質問、ご要望などは以下の事務局までご連絡下さい。

Gennai3 株式会社 〒 210-0844 神奈川県川崎市川崎区渡田新町1-4-9-201
TEL 044-220-1588 FAX 044-272-9523

このマニュアル作成担当者宛ての電子メール: hodota@gennai3.co.jp まで

5 クレジット 謝辞 ライセンス

5.1 クレジット

このマニュアルの著者は、Gennai3 株式会社です。<hodota@gennai3.co.jp>

5.2 謝辞

本マニュアル作成で大変お世話になりました米国 Acquia 社 (acquia.com)のメンバーおよび関係者に、心より感謝いたします。

5.3 ライセンス

本マニュアルの著作権は、以下のライセンスになります。

GNU Free Documentation License, Version 1.1 or any later version published by the Free Software Foundation; A copy of the license is included in the appendix entitled "GNU Free Documentation License".

Drupal Commons および本マニュアルで使われている製品および名称については、それぞれの所有者の商標または登録商標です。

Copyright © [2011] [gennai3.Corporation].